

SISTEM NOTIFIKASI SMS HASIL PREDIKSI SAHAM/FOREX MENGGUNAKAN RASPBERRY PI

Kennardi Dewanto Tiono¹, Murtiyanto Santoso², Raymond Sutjiadi³, Resmana Lim⁴

^{1,2,4}Program Studi Teknik Elektro, Universitas Kristen Petra

³Program Studi Teknik Informatika, Institut Informatika Indonesia

Email: ¹kennardi1996@gmail.com; ²murtis@petra.ac.id; ³raymond@ikado.ac.id; ⁴resmana@petra.ac.id

(Naskah masuk: 15 Oktober 2018, diterima untuk diterbitkan: 18 Desember 2018)

Abstrak

Proyek ini dimaksudkan untuk membuat sebuah sistem yang dapat menganalisa dan membuat prediksi trend harga naik atau turun dari sebuah pasar saham, dan mengirimkan notifikasi SMS mengenai hasil prediksi kepada para pengguna. Sistem memanfaatkan Raspberry Pi yang dikoneksikan dengan Internet serta sebuah modul GSM untuk keperluan pengiriman hasil notifikasi SMS. Langkah-langkah yang dilakukan untuk dapat membuat sistem yang dimaksud adalah dengan membuat program untuk proses analisa dan prediksi serta proses notifikasi, merancang dan membuat tampilan halaman web untuk *user profile*, dan menguji coba kelayakan dari program-program yang sudah dibuat. Dari hasil percobaan diketahui bahwa sistem yang telah dibuat mampu membuat analisa prediksi harga pasar saham serta menggunakan hasil dari prediksi tersebut untuk mengirimkan notifikasi berupa SMS kepada para *user*.

Kata kunci: *notifikasi sms, raspberry pi, prediksi saham/forex*

SMS BASED NOTIFICATION SYSTEM FOR STOCK/FOREX PREDICTION USING RASPBERRY PI

Abstract

This project is intended to create a system that can analyze and predict price trends up or down from a stock market, and send SMS notifications about the results of predictions to users. The system utilizes a Raspberry Pi that is connected to the Internet and a GSM module for sending SMS notification results. The steps taken to create the system in question is to create a program for the analysis and prediction process and notification process, design and create a web page display for the user profile, and test the feasibility of the programs that have been made. From the experimental results it is known that the system that has been made is able to analyze stock market price predictions and use the results of these predictions to send notifications in the form of SMS to users.

Keywords: *sms notification, raspberry pi, stock/forex prediction*

I. PENDAHULUAN

Perkembangan teknologi informasi saat ini sudah mulai mempengaruhi kegiatan dunia bisnis saham. Hal ini dapat dilihat dari munculnya kabar yang diulas pada sebuah artikel oleh Cade di website *WIRED*. Pada artikel tersebut, Cade menjabarkan tentang penggunaan program berbasis *Artificial Intelligence* untuk melakukan analisa dan memprediksi harga saham pada beberapa hari ke depan yang dilakukan oleh seorang pakar bidang *Artificial Intelligence* (AI) bernama Ben Goertzel (Metz, 2016). Kemunculan dari program untuk memprediksi harga saham, baik yang menggunakan AI maupun tidak, dapat membawa pengaruh dimana orang akan cenderung menggunakan program untuk memprediksi harga saham. Hal ini dikarenakan

menggunakan program dipandang lebih efisien dan beroperasi berdasarkan algoritma dan data yang ada sehingga prediksi yang dihasilkan memiliki tingkat kesalahan yang kecil.

Namun, penggunaan dari program tersebut memunculkan masalah baru, yaitu ketika hasil prediksi dari program sudah keluar, para pengguna tidak selalu berada di depan perangkat untuk melihat hasilnya lantaran memiliki kesibukan di tempat lain. Hal ini dikarenakan program untuk melakukan analisa dan membuat prediksi masih memerlukan perangkat dengan kemampuan memproses data yang cukup tinggi. Selain itu, prediksi harga saham dihasilkan dengan cara melakukan analisa harga saham di waktu lampau secara berulang sehingga dapat memakan waktu cukup lama tergantung dari

jumlah data yang diproses. Akibatnya, program tersebut hanya dapat dijalankan di perangkat dengan kemampuan *processing* data yang tinggi seperti laptop atau PC.

Dari permasalahan tersebut, solusi yang dapat dilakukan adalah membuat sebuah sistem yang dapat menyimpan hasil prediksi harga saham dan memberikan notifikasi kepada pengguna program melalui fungsi SMS pada telepon genggam. Solusi tersebut didasarkan pada kondisi masyarakat saat ini yang sebagian besar sudah dapat memiliki akses untuk menggunakan *smartphone*. Walaupun memiliki kemampuan memproses data yang masih belum dapat menyamai PC, sebuah *smartphone* memiliki fitur SMS yang dapat menerima pesan berbentuk teks hampir di mana saja selama masih terdapat sinyal komunikasi. Dengan menggunakan fitur SMS tersebut, maka sistem dapat memberitahu pengguna bahwa hasil prediksi harga saham sudah keluar dan dapat melihatnya di mana saja melalui aplikasi *web browser* di *smartphone* mereka menggunakan *link* alamat web yang terdapat di dalam isi pesan.

Sistem notifikasi melalui media SMS sudah mulai diterapkan di beberapa perusahaan analisa saham/forex. Salah satu perusahaan yang mulai menerapkan sistem tersebut adalah perusahaan bernama ForexSignal. Perusahaan ini adalah salah satu perusahaan analisa dan jual beli saham/forex yang sudah menerapkan sistem notifikasi melalui sistem SMS (ForexSignal, 2016).

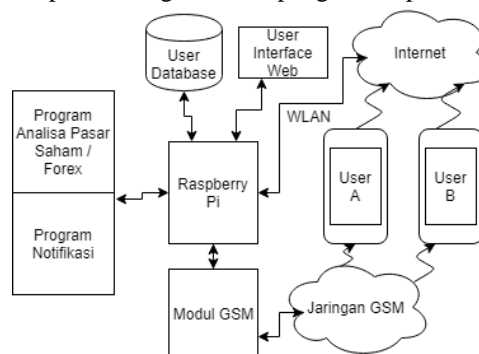
Dalam pelaksanaan Proyek ini, sistem akan dikembangkan dengan menggunakan Raspberry Pi sebagai *controller* utama dan sebuah modul GSM sebagai media komunikasi untuk mengirimkan pesan. Pesan tersebut dikirim menuju *smartphone* pemilik dalam format SMS dimana terdapat *link* dalam format HTML untuk mengakses *database* di dalamnya. Melalui *link* tersebut, pemilik dapat langsung melihat grafik hasil prediksi dari program yang ditampilkan pada sebuah halaman web melalui aplikasi *web browser* di *smartphone* mereka.

II. PERENCANAAN SISTEM

Sistem dirancang dengan menggunakan Raspberry Pi sebagai *controller* serta modul GSM sebagai media pengiriman notifikasi sms kepada para *user* seperti Gambar 1. Raspberry pi terhubung ke Internet melalui saluran Ethernet yang digunakan untuk mengakses data harga saham/forex via Yahoo Finance. Pada bagian perangkat lunak, sistem dibuat dengan menggunakan bahasa Python dan Django yang dimana memiliki konsep desain sistem sebagai berikut:

Sistem ini menggunakan sebuah *database* bernama *user database* dimana berisi tabel mengenai profil para *user* dengan nama tabel *auth_user*. Jenis data yang disimpan adalah nama *user*, email, alamat, *password*, preferensi pasar saham/Forex yang

diinginkan, dan nomor kontak telepon yang nantinya akan dipakai sebagai alamat pengiriman pesan.

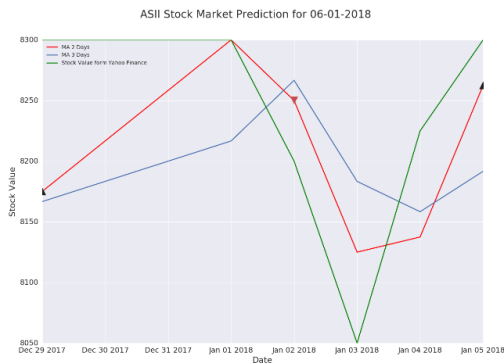


Gambar 1. Blok diagram desain sistem

Profil user yang terdapat di tabel ini dapat diubah sesuai dengan kebutuhan pemiliknya melalui sebuah halaman web *user interface* yang dibuat dengan menggunakan Django. Django sendiri merupakan sebuah *software web framework* untuk digunakan bersama permograman Python (Sianipar & Wadi, 2015).

Cara kerja dari sistem ini diawali dengan menjalankan program analisa terlebih dahulu dimana program akan mengambil data tabel suatu pasar saham dari *website* Yahoo Finance. Selanjutnya, program akan menganalisa satu pasar saham/Forex yang sudah ditentukan sebelumnya dengan menggunakan metode membandingkan dua SMA (*simple moving average*), dimana yang satu merupakan SMA jangka pendek, sedangkan yang lain adalah SMA jangka panjang (Gunasekarage & Power, 2001). Hasil analisa yang dikeluarkan ada dua. Yang pertama berbentuk sebuah sinyal yang muncul ketika terjadi persilangan antara kedua SMA pada periode hari terakhir dari data yang diambil atau yang disebut *crossing signal*. Hasil yang kedua adalah sebuah grafik yang menunjukkan hasil prediksi. Setelah membuat sebuah analisa prediksi saham/forex, program akan menyimpan grafik hasil prediksi saham/Forex dalam bentuk gambar yang disimpan ke dalam folder *static* pada program untuk halaman web *user interface*. Setelah program analisa menyimpan hasil prediksi, langkah selanjutnya adalah memeriksa hasil keluaran dari sinyal dimana jika terdapat dua sinyal pada data SMA di dua hari terakhir, maka program akan secara otomatis menjalankan program pengiriman notifikasi.

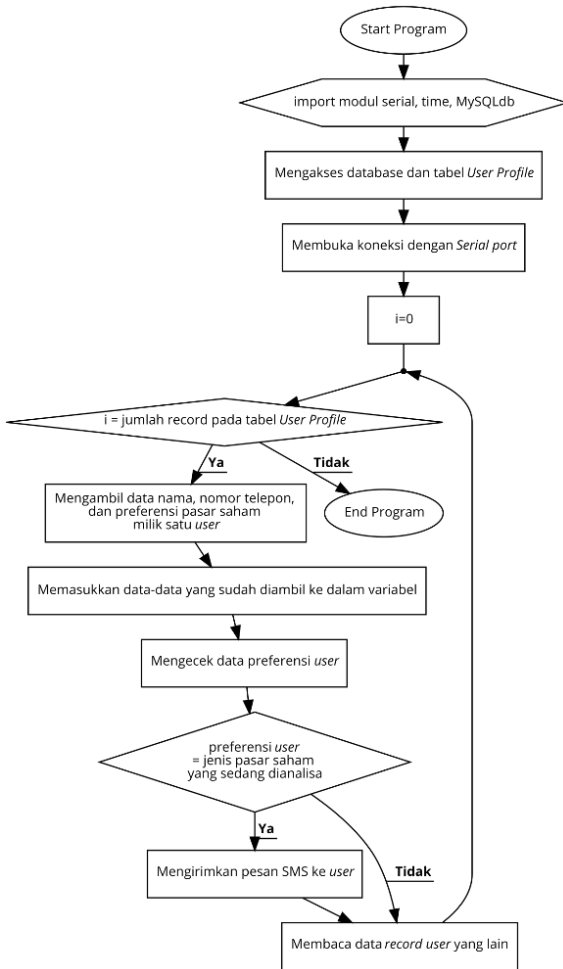
Pada saat program notifikasi dijalankan, pertama Kali Raspberry Pi akan mengakses tabel *user profile* pada *user database* dan mengambil semua catatan *record* yang ada. Selanjutnya program notifikasi akan mencoba untuk berkomunikasi dengan modul GSM dan menyusun sebuah *string* yang nanti akan dikirim berisi data nama dari *user*, tanggal prediksi, hasil analisa secara singkat, dan sebuah teks tautan menuju halaman web yang menampilkan grafik hasil prediksi. Untuk data hasil analisa diperoleh dengan melihat jenis *crossing* signal yang dihasilkan pada data SMA hari terakhir. Bila



Gambar 5. Contoh hasil analisa pasar saham dengan metode SMA

C. Program Notifikasi

Merupakan bagian dari sistem yang bertugas dalam mengirimkan sebuah pesan notifikasi dalam format SMS ke perangkat seluler milik para *user*. Bagian ini memerlukan akses dengan tabel 'auth_user' pada *database* agar program dapat mengetahui alamat nomor telepon dari *user* yang sudah terdaftar. Berikut adalah algoritma, blok kode pemrograman, dan diagram *time sequence* dari program notifikasi:



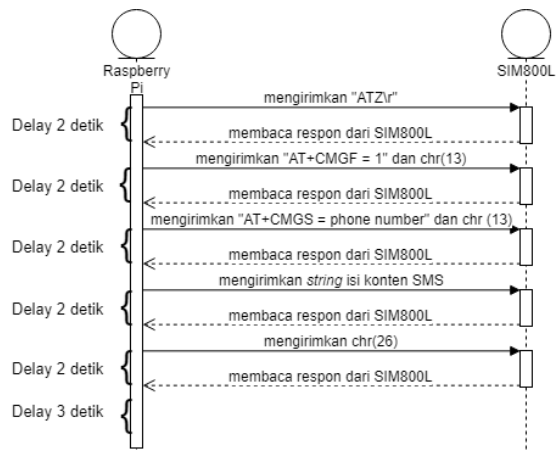
Gambar 6. Diagram alur program notifikasi

```

""" Communicate with serial """
PORT_SERIAL = "/dev/serial0"
ser=serial.Serial(PORT_SERIAL, baudrate = 115200, timeout = 5)
ser.write("ATZ\r".encode())
time.sleep(2)
response = ser.read(ser.inWaiting())
print (response)
ser.write("AT+CMGF=1"+chr(13).encode())
time.sleep(2)
response = ser.read(ser.inWaiting())
print (response)
""" This part is for sending the message to a phone number """
ser.write("AT+CMGS="+no_tel.encode()+"\r".encode())
time.sleep(2)
response = ser.read(ser.inWaiting())
print (response)
if entry_signal2.iloc[1] == 1:
    ser.write("Hi, "+name+". Today is "+enddate
            +" with prediction of "+stock_market_pref
            +" is : 'Buy'. Here is the link to our prediction : http://"+
            ip+":8080/profile/"+stock_market_pref+"_prediction/".encode())
else :
    if (entry_signal2.iloc[1] == -1):
        ser.write("Hi, "+name+". Today is "+enddate
                +" with prediction of "+stock_market_pref
                +" is : 'Sell'. Here is the link to our prediction : http://"+
                ip+":8080/profile/"+stock_market_pref+"_prediction/".encode())
time.sleep(2)
response = ser.read(ser.inWaiting())
print (response)
ser.write(chr(26).encode())
time.sleep(2)
response = ser.read(ser.inWaiting())
print (response)
time.sleep(3)

```

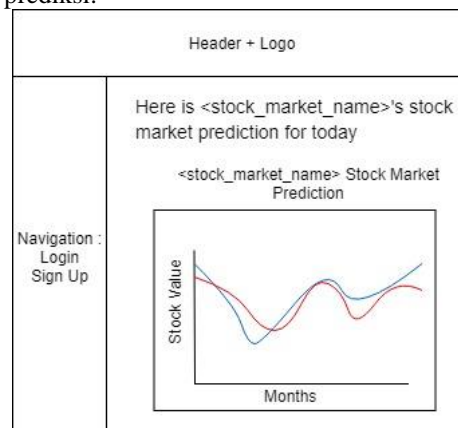
Gambar 7. Blok kode pengiriman notifikasi pada program notifikasi



Gambar 8. Diagram time sequence program notifikasi

D. Halaman Web Hasil Prediksi

Merupakan bagian dari sistem berfungsi untuk menampilkan gambar grafik berisi prediksi perubahan harga saham pada pasar saham tertentu kepada para *user*. Gambar grafik diperoleh dari folder *static* pada program halaman web *profile user*. Berikut adalah desain tampilan dari halaman web hasil prediksi:

Gambar 9. Rancangan *layout* halaman web hasil prediksi

III. PENGUJIAN SISTEM DAN ANALISA

A. Spesifikasi Kebutuhan Perangkat Keras

Untuk dapat mengoperasikan sistem, maka perangkat Raspberry Pi yang akan digunakan memiliki spesifikasi perangkat keras dengan kriteria sebagai berikut:

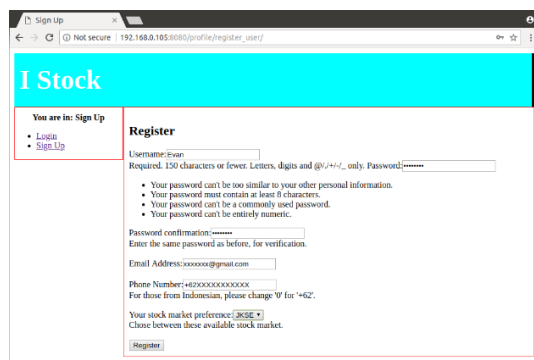
Nama Seri	: Raspberry Pi 2 model B
Processor	: 900MHz
Memory RAM	: 1 GB
Memory Eksternal	: 32 GB
Modul tambahan	: SIM800L
Nama ISP	: Indosat



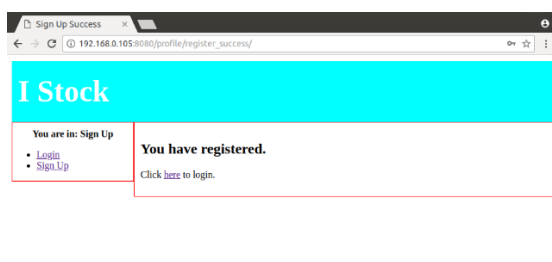
Gambar 10. Raspberry Pi dan SIM800L

B. Pengujian Tampilan Halaman Web User Profile

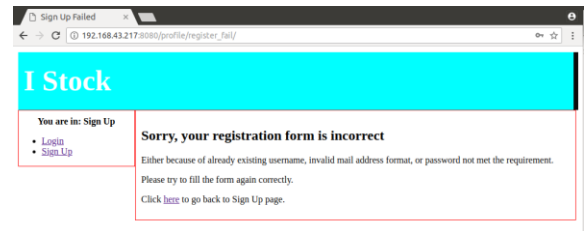
Pengujian yang dilakukan dengan cara simulasi *login*, registrasi *user*, dan mengubah data salah satu *user*. Berikut adalah gambar hasil simulasi pengujian:



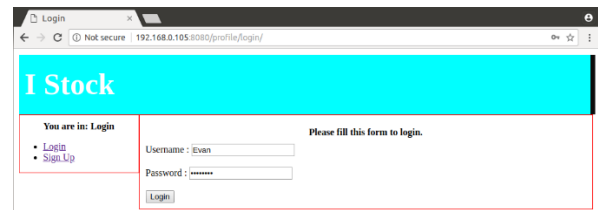
Gambar 11. Tampilan halaman Sign Up



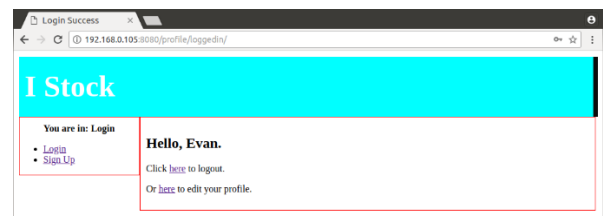
Gambar 12. Tampilan halaman Sign Up Success



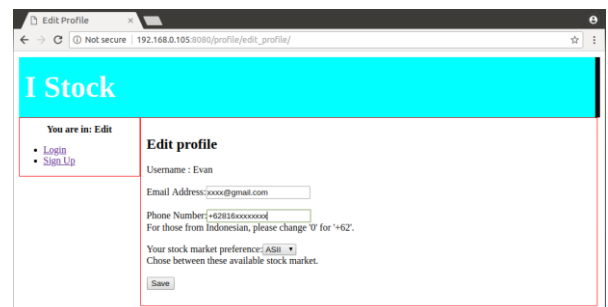
Gambar 13. Tampilan halaman Sign Up Failed



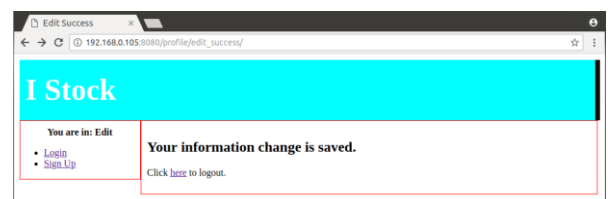
Gambar 14. Tampilan halaman Login



Gambar 15. Tampilan halaman Login Success



Gambar 16. Tampilan halaman Edit Profile



Gambar 17. Tampilan halaman Edit Success

C. Pengujian Program Penghasil Sinyal Prediksi

Pengujian program pembangkit sinyal prediksi dilakukan dengan membuat analisa dan prediksi harga pasar saham dari 2 jenis pasar saham dengan nama ASII dan JKSE menggunakan data saham yang diperoleh dari website <https://finance.yahoo.com/>. Pengujian dibagi menjadi 2 jenis, yaitu pengujian *backtest* dan pengujian *forward test*.

(1) Pengujian Backtest

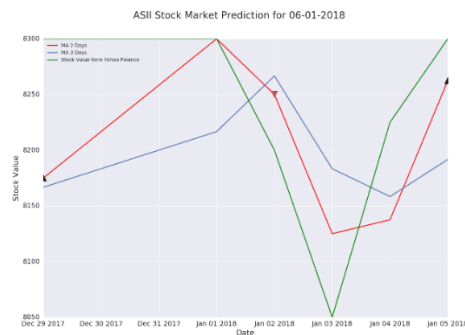
Pada percobaan *backtest*, program akan membuat prediksi harga pasar saham untuk tanggal 2 Januari 2018 sampai 6 Januari 2018. Pengujian *backtest* untuk program pembangkit sinyal prediksi dilakukan melalui 2 tahap. Tahap pertama dilakukan menggunakan metode *simple moving average* dimana untuk SMA pendek menggunakan periode 2 hari, dan SMA Panjang menggunakan periode 3 hari. Tahap

kedua juga dilakukan dengan menggunakan metode *simple moving average*, namun untuk kali ini SMA pendek menggunakan periode 5 hari, dan SMA Panjang menggunakan periode 10 hari.

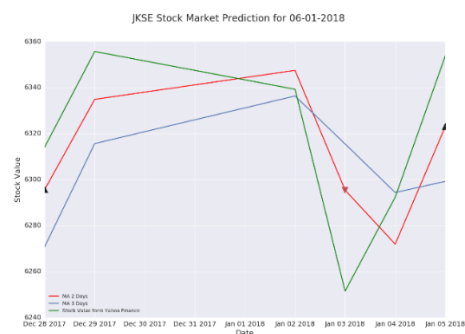
Berikut adalah hasil dari kedua pengujian *backtest* dari program penghasil sinyal prediksi yang dilaksanakan pada tanggal 5 Juni 2018 jam 14.00:

Tabel 2. Hasil Pengujian *Backtest* Pertama Program Penghasil Sinyal Prediksi untuk Pasar Saham ASII

Tanggal	Kondisi pada data terakhir			Kondisi Real dari Sumber	Ket.
	Nilai Hasil Prediksi	Kondisi crossing	Kondisi Realita		
2 Januari 2018	1	-	Hold (Buy)	Turun	Meleset
3 Januari 2018	-1	✓	Sell	Turun	Sesuai
4 Januari 2018	-1	-	Hold (Sell)	Naik	Meleset
5 Januari 2018	-1	-	Hold (Sell)	Naik	Meleset
6 Januari 2018	1	✓	Buy	Naik	Sesuai

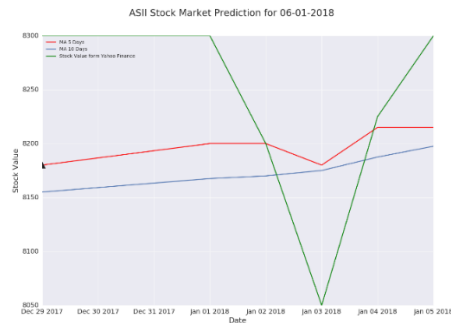
Gambar 18. Grafik hasil percobaan *backtest* pertama program penghasil sinyal untuk prediksi pasar ASII tanggal 6 Januari 2018Tabel 3. Hasil Pengujian *Backtest* Pertama Program Penghasil Sinyal Prediksi untuk Pasar Saham JKSE

Tanggal	Kondisi pada data terakhir			Kondisi Real dari Sumber	Ket.
	Nilai Hasil Prediksi	Kondisi crossing	Kondisi Realita		
2 Januari 2018	1	-	Hold (Buy)	Turun	Meleset
3 Januari 2018	1	-	Hold (Buy)	Turun	Meleset
4 Januari 2018	-1	✓	Sell	Naik	Meleset
5 Januari 2018	-1	-	Hold (Sell)	Naik	Meleset
6 Januari 2018	1	✓	Buy	Naik	Sesuai

Gambar 19. Grafik hasil percobaan *backtest* pertama program penghasil sinyal untuk prediksi pasar JKSE tanggal 6 Januari 2018

Tabel 4. Hasil Pengujian *Backtest* Kedua Program Penghasil Sinyal Prediksi untuk Pasar Saham ASII

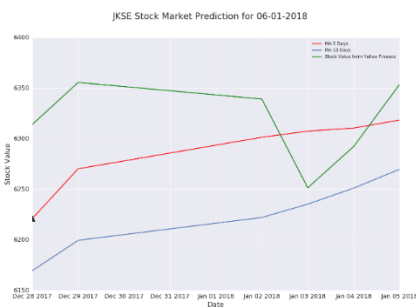
Tanggal	Kondisi pada data terakhir			Kondisi Real dari Sumber	Keterangan
	Nilai Hasil Prediksi	Kondisi <i>crossing</i>	Kondisi Realita		
2 Januari 2018	1	-	Hold (Buy)	Turun	Meleset
3 Januari 2018	1	-	Hold (Buy)	Turun	Meleset
4 Januari 2018	1	-	Hold (Buy)	Naik	Sesuai
5 Januari 2018	1	-	Hold (Buy)	Naik	Sesuai
6 Januari 2018	1	-	Hold (Buy)	Naik	Sesuai



Gambar 20. Grafik hasil percobaan backtest kedua program penghasil sinyal untuk prediksi pasar ASII tanggal 6 Januari 2018

Tabel 5. Hasil Pengujian *Backtest* Kedua Program Penghasil Sinyal Prediksi untuk Pasar Saham JKSE

Tanggal	Kondisi pada data terakhir			Kondisi Real dari Sumber	Keterangan
	Nilai Hasil Prediksi	Kondisi <i>crossing</i>	Kondisi Realita		
2 Januari 2018	1	-	Hold (Buy)	Turun	Meleset
3 Januari 2018	1	-	Hold (Buy)	Turun	Meleset
4 Januari 2018	1	-	Hold (Buy)	Naik	Sesuai
5 Januari 2018	1	-	Hold (Buy)	Naik	Sesuai
6 Januari 2018	1	-	Hold (Buy)	Naik	Sesuai

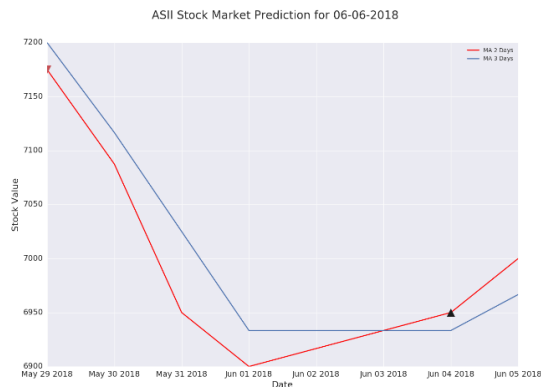
Gambar 21. Grafik hasil percobaan *backtest* kedua program penghasil sinyal untuk prediksi pasar JKSE tanggal 6 Januari 2018**(2) Pengujian Forward Test**

Pada percobaan *backtest*, program akan membuat prediksi harga pasar saham secara *real* dimana program akan dijalankan pada jam 06.40

setiap hari dimulai dari tanggal 4 Juni 2018 sampai tanggal 6 Juni 2018. Berikut adalah tabel-tabel hasil pengujian *forward test* dari program penghasil sinyal prediksi:

Tabel 6. Hasil Pengujian *Forward Test* Program Penghasil Sinyal Prediksi untuk Pasar Saham ASII

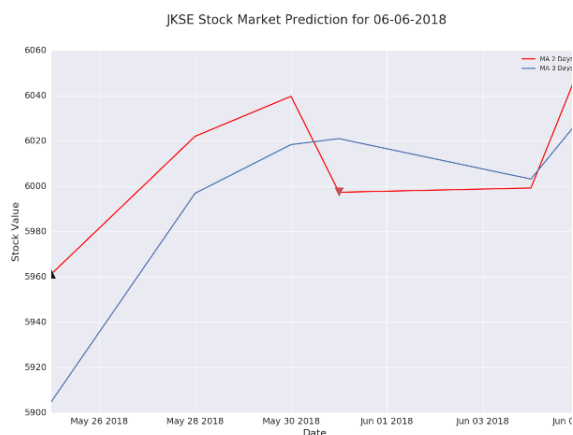
Tanggal	Kondisi pada Data Tanggal Terakhir			Kondisi Real dari Sumber	Keterangan
	Nilai Hasil Prediksi	Kondisi <i>crossing</i>	Kondisi Realita		
4 Juni 2018	-1	-	Hold (Sell)	Turun	Sesuai
5 Juni 2018	1	✓	Buy	Naik	Sesuai
6 Juni 2018	1	-	Hold (Buy)	Turun	Meleset



Gambar 22. Grafik hasil percobaan *forward test* program penghasil sinyal untuk prediksi pasar ASII tanggal 6 Juni 2018

Tabel 7. Hasil Pengujian *Forward Test* Program Penghasil Sinyal Prediksi untuk Pasar Saham JKSE

Tgl	Kondisi pada Data Tanggal Terakhir			Kondisi Real dari Sumber	Ket
	Nilai Hasil Prediksi	Kondisi <i>crossing</i>	Kondisi Realita		
4 Juni 2018	-1	-	Hold (Sell)	Turun	Sesuai
5 Juni 2018	-1	-	Hold (Sell)	Naik	Meleset
6 Juni 2018	1	✓	Buy	Turun	Meleset



Gambar 23. Grafik hasil percobaan *forward test* program penghasil sinyal untuk prediksi pasar JKSE tanggal 6 Juni 2018

D. Pengujian Program Notifikasi

Pengujian program notifikasi dapat dibagi menjadi 2 jenis, dimana yang pertama adalah pengujian performa kinerja dari program notifikasi, dan pengujian setelah proses integrasi antara program notifikasi dengan program pembangkit sinyal prediksi.

(1) Pengujian Performa

Pengujian performa dilakukan dengan tujuan mengetahui seberapa lama waktu yang diperlukan oleh program notifikasi untuk mengirimkan SMS kepada para *user* dalam jumlah cukup banyak untuk

satu jenis pasar saham. . Percobaan ini dilakukan dengan cara menjalankan program notifikasi untuk mengirimkan SMS ke semua *user* yang ada pada tabel di database dan dilakukan berulang sebanyak 3 kali.

Untuk pelaksanaan pengujian ini, program notifikasi sudah diatur dengan spesifikasi dimana komunikasi dengan modul GSM dijalankan dengan menggunakan nilai *baud rate* sebesar 115.200 bps dan pada setiap proses komunikasi antara Raspberry Pi dengan modul GSM diberi *delay* selama 2 detik dan 3 detik untuk setelah proses komunikasi yang terakhir sehingga lama durasi pengiriman tiap *user* adalah 13 detik. Selain itu, untuk percobaan ini juga telah disediakan 10 *dummy user* yang sudah disusun berurutan. Kesepuluh *user* tersebut akan digunakan untuk menjalankan percobaan ini dengan menggunakan data preferensi saham yang sama, yaitu pasar saham ASII. Berikut adalah tabel hasil pengujian performansi dari program notifikasi:

Tabel 8. Hasil Uji Coba Performa dari Program Notifikasi

Percobaan ke-	Jumlah User yang Menerima SMS	Total Waktu Pengiriman (detik)
I	10	134
II	10	137
III	10	136

Dari Tabel 8, terlihat bahwa dibutuhkan waktu kurang lebih antara 134-137 detik untuk mengirimkan SMS kepada 10 *user*. Dari hasil tersebut dapat disimpulkan bahwa program notifikasi dapat mengirimkan SMS kepada para *user* dengan jumlah kurang lebih sekitar 266,66 *user*, atau jika dibulatkan ke satuan terkecil menjadi 266 *user* dalam waktu 1 jam.

(2) Pengujian Integrasi Program Notifikasi dengan Program Pembangkit Sinyal

Pengujian program yang sudah diintegrasikan dilakukan bersamaan dengan pengujian program penghasil sinyal prediksi dimana program akan memilah data hasil keluaran dari program pembangkit sinyal prediksi, mengambil semua data *record* yang tersimpan di dalam tabel '*auth_user*', dan mengirimkan notifikasi kepada setiap *user* sesuai dengan data preferensi pasar saham dari tiap *user*. Jumlah *record* yang akan digunakan pada percobaan ini adalah 5 *user* yang dimana dengan variasi data preferensi pasar saham sebagai berikut:

Tabel 9. Data Nama *User* dan Preferensi Pasar Saham untuk Percobaan *Backtest* dan *Forward Test*

Nama User	Preferensi Pasar Saham
Ash	ASII
Bob	JKSE
Chris	ASII
Dave	JKSE
Evan	JKSE

Proses pengujian untuk program notifikasi dibagi menjadi 3, yaitu pengujian *backtest* tahap 1, pengujian *backtest* tahap 2, dan pengujian *forward test*.

Kedua pengujian *backtest* dilakukan pada tanggal 2 Januari 2018 hingga 6 Januari 2018 pada

jam 14.00 bersamaan dengan hasil uji coba sebagai berikut:

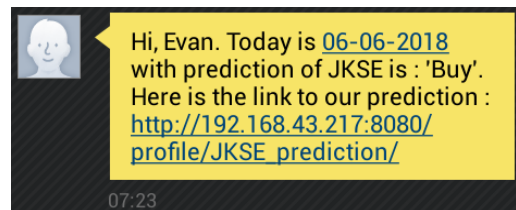
Tabel 10. Hasil Pengujian *Backtest* ke-1 Program Notifikasi

Tanggal Analisa	Kondisi Program Notifikasi	Jenis Sinyal untuk Pasar Saham		Pengiriman Notifikasi ke User				
		ASII	JKSE	Ash	Bob	Chris	Dave	Evan
2 Januari 2018	Non aktif	Hold	Hold	-	-	-	-	-
3 Januari 2018	Aktif	Sell	Hold	✓	-	✓	-	-
4 Januari 2018	Aktif	Hold	Sell	-	✓	-	✓	✓
5 Januari 2018	Non Aktif	Hold	Hold	-	-	-	-	-
6 Januari 2018	Aktif	Buy	Buy	✓	✓	✓	✓	✓

Tabel 11. Hasil Pengujian *Backtest* ke-2 Program Notifikasi

Tanggal Analisa	Kondisi Program Notifikasi	Jenis Sinyal untuk Pasar Saham		Pengiriman Notifikasi ke User				
		ASII	JKSE	Ash	Bob	Chris	Dave	Evan
2 Januari 2018	Non aktif	Hold	Hold	-	-	-	-	-
3 Januari 2018	Non aktif	Hold	Hold	-	-	-	-	-
4 Januari 2018	Non aktif	Hold	Hold	-	-	-	-	-
5 Januari 2018	Non aktif	Hold	Hold	-	-	-	-	-
6 Januari 2018	Non aktif	Hold	Hold	-	-	-	-	-

Pada pengujian *forward test*, program akan membuat prediksi harga pasar saham secara *real* dimana program akan dijalankan pada jam 06.40 setiap hari dimulai dari tanggal 4 Juni 2018 sampai dengan tanggal 6 Juni 2018. Pengujian *forward test* akan dilakukan dengan menggunakan metode *simple moving average* dengan kriteria untuk SMA pendek menggunakan periode 2 hari, dan SMA Panjang menggunakan periode 3 hari. Berikut adalah tabel-tabel hasil pengujian *forward test* dari program penghasil sinyal prediksi dan gambar bentuk SMS yang diterima oleh *user*:



Gambar 24. Contoh format isi teks SMS yang dikirim ke *smartphone* milik *user* pada uji coba *backtest* pertama

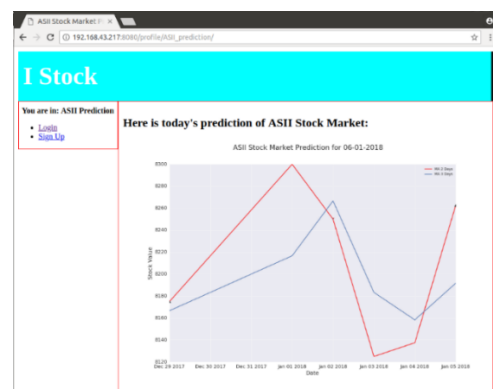
Tabel 12. Hasil Pengujian *Forward Test* Program Notifikasi

Tanggal Analisa	Kondisi Program Notifikasi	Jenis Sinyal untuk Pasar Saham		Pengiriman Notifikasi ke User				
		ASII	JKSE	Ash	Bob	Chris	Dave	Evan
4 Juni 2018	Non aktif	Hold	Hold	-	-	-	-	-
5 Juni 2018	Aktif	Buy	Hold	✓	-	✓	-	-
6 Juni 2018	Aktif	Hold	Buy	-	✓	-	✓	✓



Gambar 25. Contoh tampilan hasil prediksi melalui aplikasi web browser di *smartphone user* pada uji coba *backtest* pertama

E. Pengujian Tampilan Halaman Web Hasil Prediksi



Gambar 26. Bentuk tampilan halaman web hasil prediksi

IV. KESIMPULAN

Beberapa hal penting yang didapat dalam pengerjaan Proyek ini adalah Raspberry Pi berhasil mengakses tabel *User Profile* pada *database*, dan melakukan proses *update* terhadap isi data pada tabel melalui halaman web *user profile*.

Raspberry Pi juga berhasil membuat prediksi trend harga naik/turun, serta menyimpan grafik hasil prediksi dalam bentuk gambar, dan mampu menjalankan program notifikasi sms ketika program penghasil sinyal mendeteksi adanya sinyal prediksi.

Raspberry Pi juga berhasil mengambil data dari tabel *User Profile*, dan menyusun data tersebut menjadi isi teks dari pesan SMS yang akan dikirimkan menuju *user*. Sistem yang dibuat juga dapat mengirimkan pesan SMS kepada para *user* menggunakan program notifikasi sesuai dengan kriteria profil data mengenai *user* dan *trigger* dari program penghasil sinyal.

Sistem memerlukan waktu selama 13 detik untuk mengirimkan SMS kepada satu *user*, sehingga dapat disimpulkan bahwa sistem dapat mengirimkan SMS kepada 266 *user* dalam waktu 1 jam.

Namun, sistem memiliki kelemahan dimana setiap *user* hanya dapat memilih 1 jenis pasar saham yang ingin dianalisa oleh program analisa. Selain itu, sistem masih memiliki kelemahan pada proses pengambilan data dimana ada kemungkinan sistem tidak berhasil memperoleh data saat proses pengambilan data dari website Yahoo Finance berlangsung.

DAFTAR PUSTAKA

- EFSTATHOPOULOS, G., t.thn. *Python for Finance, Part I: Yahoo & Google Finance API, pandas, and matplotlib*. [Online] Tersedia: <https://www.learndatasci.com/tutorials/python-finance-part-yahoo-finance-api-pandas-matplotlib/> [Diakses 7 Juli 2018].
- ForexSignal, 2016. *Forex signals / Forex trading signals / FX trade alerts*. [Online] Tersedia: <https://www.forexsignal.com/>
- GUNASEKARAGE, A. & POWER, M. D., 2001. The profitability of moving average trading rules in South Asian stock markets. *Science Direct*, 2(1), pp. 17-33.
- METZ, C., 2016. *The rise of the artificially intelligent hedge fund*. [Online] Tersedia: <https://www.wired.com/2016/01/the-rise-of-the-artificially-intelligent-hedge-fund/>
- SIANIPAR, R. H. & WADI, H., 2015. *Pemrograman Python : Teori dan Implementasi*. Bandung: Informatika.